『ການຄູນແລະຫານກຳລັງຂອງ10』



【ໝາຍເຫດ】 ບັດຕິດ ຕົວເລກ 2345 ທີ່ເລື່ອນບໍ່ໄດ້.

ມີແຕ່ ໝາຍຈຸດ ແລະ ຕົວເລກ 0 ທີ່ເລື່ອນໄດ້.

【ຊັ້ນຮຽນ】 ປໍ 4

【ຈຸດປະສົງ-ແນໃສ່】 ໃຫ້ນັກຮຽນສາມາດ

ຄິດໄລ່ ການຄູນໃຫ້10, 100, 1000…

ແລະ ການຫານໃຫ້10, 100, 1000…

ດ້ວຍ ການເລື່ອນໝາຍຈຸດເທົ່ານັ້ນ,

ບໍ່ນຳໃຊ້ ການຄິດໄລ່ຕັ້ງທາງ.

【ວັດຖຸທີຜະລິດ】• ແຜ່ນສີຢາງ(2ໃບ ສີຕ່າງກັນ)

• ເຝີດ • ກາວຕິດ

【ວິທີນຳໃຊ້】

①ໃຫ້ບັດການຄູນທີມີຈຸດ ແລະ ຕົວເລກ 0 ເລື່ອນຫາ ເບື້ອງຂວາ.

②ໃຫ້ນັກຮຽນສັງເກດວ່າ ເມື່ອຈຳນວນທົດສະນິຍົມຄູນໃຫ້10,ຈຸດທີ່ເລື່ອນ ເບື້ອງຂວາມີແຕ່ຫຼັກ1. ຄູຖາມວ່າ「23,45ຄູນໃຫ້10ເປັນເທົ່າໃດ？」 ນັກຮຽນຕອບ「ເປັນ234,5」.ຫຼັງຈາກນັ້ນ,ຖາມ「ຈຸດເລື່ອນແນວໃດ？」





③ໃຫ້ນັກຮຽນສັງເກດວ່າເມື່ອຈຳນວນ ຖ້ວນຄູນໃຫ້10,ຕື່ມຕົວເລກ 0ຢູ່ຫຼັກ ຫົວໜ່ວຍ.ຄູຖາມວ່າ「2345ຄູນໃຫ້ 10ເປັນເທົ່າໃດ？」ຫຼັງຈາກນັ້ນ,ຖາມ 「ຕື່ມ ຕົວເລກ 0 ຈັກໂຕ ຢູ່ ຫຼັກຫົວໜ່ວຍ？」

④ຄູແລະນັກຮຽນພ້ອມກັນກາວດຄືນວ່າ ເມື່ອຈຳນວນທົດສະນິຍົມຄູນ ໃຫ້10,ຈຸດທີ່ເລື່ອນເບື້ອງຂວາມີແຕ່ຫຼັກ1,ແລະ ເມື່ອຈຳນວນຖ້ວນຄູນ ໃຫ້10, ຕື່ມຕົວເລກ0ຢູ່ຫຼັກຫົວໜ່ວຍ.

★ ໜ້າຫຼັງມີບັດການຫານທີມີຈຸດ.ມັນມີ ວິທີໃຊ້ຄືກັນ ແຕ່ ໃຊ້ເລື່ອນຈຸດຫາເບື້ອງຊ້າຍ.